






















## Excel/CALC - THEMATIQUE

### Listes et Tableaux Croisés dynamiques : *exploiter et analyser des listes de données*

Référence	2022P56	Tarif	300 € HT par personne
Durée	1 jour (7h.)		
Public	Tout public devant créer et gérer des tableaux de listes de données.		
Pré-requis	Avoir suivi le stage « Excel/CALC – Perfectionnement » ou avoir une expérience équivalente.		
Objectifs du stage / Compétences visées	Maîtriser les notions inhérentes aux listes de données : savoir exploiter des données par des tris, des filtres et des calculs pertinents. Etre capable de synthétiser les données d'une liste dans un tableau ou graphique croisé dynamique. Créer des indicateurs et alertes de suivi d'activité. Actualiser un Tableau Croisé Dynamique.		

PROGRAMME DETAILLÉ	
L'environnement	 Présentation de l'interface et de son vocabulaire
Créer une liste de données	 Présentation du vocabulaire des listes,  Créer et mettre à jour les champs d'une liste,  Créer et mettre à jour des enregistrements.
Exploiter une liste	 Trier ses enregistrements,  Utiliser les sous-totaux,  Filtrer la liste avec les filtres automatiques,  Gérer les filtres avancés,  Utiliser les fonctions de base de données.
Analyser les données d'une liste	 Créer un tableau croisé dynamique,  Modifier un tableau croisé dynamique,  Ajouter un champ de page,  Ajouter un champ calculé,  Imprimer un tableau croisé dynamique,  Actualiser un tableau croisé,  Modifier la liste de base d'un tableau croisé.
Travailler en graphiques croisés	 Présentation des types de graphiques,  Recommandations pour choisir le bon type de graphique,  Créer un graphique croisé dynamique,  Modifier un graphique croisé dynamique,  Mettre à jour un graphique croisé dynamique.

Modalités et délais d'accès	Pour s'inscrire, nous écrire <a href="mailto:conseil@librefor.fr">conseil@librefor.fr</a> ou site web <a href="http://librefor.fr/contact/">http://librefor.fr/contact/</a> L'inscription des stagiaires est possible jusqu'à J-15 avant le démarrage de la session. Feuille d'émargement émargée à la demi-journée par le formateur et le stagiaire.
Modalités pédagogiques	Formation délivrée en présentiel, à distance ou blended learning *(méthode innovante mixant cours classiques en présentiel et outils issus de l'enseignement en e-learning). Tout au long de la formation, le stagiaire est acteur : il manipule le logiciel et acquiert ses premiers automatismes. Alternance de démonstration et de pratique**. Toutes les notions étudiées le sont au travers d'études de cas métier. En stage intra-entreprise, des fichiers internes peuvent servir de mises en pratique.
Moyens pédagogiques	Ordinateurs PC, connexion Internet, Tableau blanc/paperboard, vidéoprojecteur. Les postes de travail sont installés avec l'environnement de formation nécessaire. Kit Formation comprenant Aide-mémoire et exercices (bruts et corrigés).
Modalités d'évaluation	Sous forme d'exercices de synthèse ou de quizz, les évaluations reprennent les points essentiels et fondamentaux à retenir. Questionnaire de satisfaction stagiaire en fin de formation. Certification TOSA possible (en option).
Accessibilité	Nos formations sont accessibles aux personnes en situation de handicap. Si vous êtes en situation de handicap, n'hésitez pas à nous contacter ( <a href="mailto:conseil@librefor.fr">conseil@librefor.fr</a> ), nous étudierons ensemble vos besoins.
*Nous consulter pour la faisabilité à distance.      ** Ratio variable selon le cours suivi.	